



#JuntoComACipave



**União. Sincronia.
Trabalho em equipe.
Muita energia positiva.**

**E mais algumas dicas pro vídeo
da sua escola.**

A sua escola deve apresentar um vídeo no formato lip sync, também conhecido como lip dub.



E O QUE É “LIP SYNC”?

É um clipe gravado em plano-sequência, ou seja, é um vídeo que acompanha todo o movimento sem cortes. Você liga a câmera, dubla a música com sincronia e filma tudo.

CONFIRA ALGUNS EXEMPLOS DE LIP SYNC:

Bruno Mars

[www.youtube.com/watch?
v=OPf0YbXqDm0](http://www.youtube.com/watch?v=OPf0YbXqDm0)

Tang

[www.youtube.com/watch?
v=mlb0F9t-sEk](http://www.youtube.com/watch?v=mlb0F9t-sEk)

Cleveland High School

[www.youtube.com/watch?
v=wgWzuxjuxxQ](http://www.youtube.com/watch?v=wgWzuxjuxxQ)


ESPECIFICAÇÕES



O filme de sua escola deve ter entre 43 e 47 segundos



Deverá ser salvo como **.mov** ou **.mp4**



Ter a resolução mínima de **1920 X 1080 pixels**

AQUI VÃO ALGUMAS DICAS PRA GALERA DA SUA ESCOLA SE DAR BEM



Primeiro, convoquem todos, desde colegas, alunos de outras turmas até os professores, funcionários e sua família.

Envolva toda a comunidade escolar. Convidem todos a ajudarem na produção, façam faixas, cartazes, confetes ou o que vocês quiserem.



DEPOIS DISSO, VOCÊS PRECISAM DECORAR A MÚSICA



Por isso, nós disponibilizamos o jingle no nosso site. Baixe, compartilhe e ensaie junto com a galera.

cipave.rs.gov.br

CONFIRA A LETRA



CHAMA, JUNTA, DEBATE E FAZ
NOSSA ESCOLA QUER CULTURA DE PAZ
ESSA É A CIPAVE
TAMO JUNTO COM A CIPAVE


CHAMA, JUNTA, DEBATE E FAZ
NOSSA ESCOLA QUER CULTURA DE PAZ
JUNTO COM A CIPAVE
TAMO JUNTO COM A CIPAVE

É HORA DE MUDAR
CHAMAR A COMUNIDADE
TORNAR A NOSSA ESCOLA
UM LUGAR DE IGUALDADE

É HORA DE OUVIR
A VOZ DA CONSCIÊNCIA
FORTALECER, UNIR
E ACABAR COM A VIOLÊNCIA

CHAMA, JUNTA, DEBATE E FAZ
NOSSA ESCOLA QUER CULTURA DE PAZ
JUNTO COM A CIPAVE
TAMO JUNTO COM A CIPAVE


AGORA É COM VOCÊS.



Assistam o vídeo
oficial, inspirem-se
e divirtam-se.



FIQUEM LIGADOS NO PRAZO DE ENVIO DO VÍDEO.



As inscrições são de

7 de julho a 15 de agosto.

A inscrição deve ser feita pelo diretor ou representante da sua escola.

Acesse o site, veja o regulamento e participe!

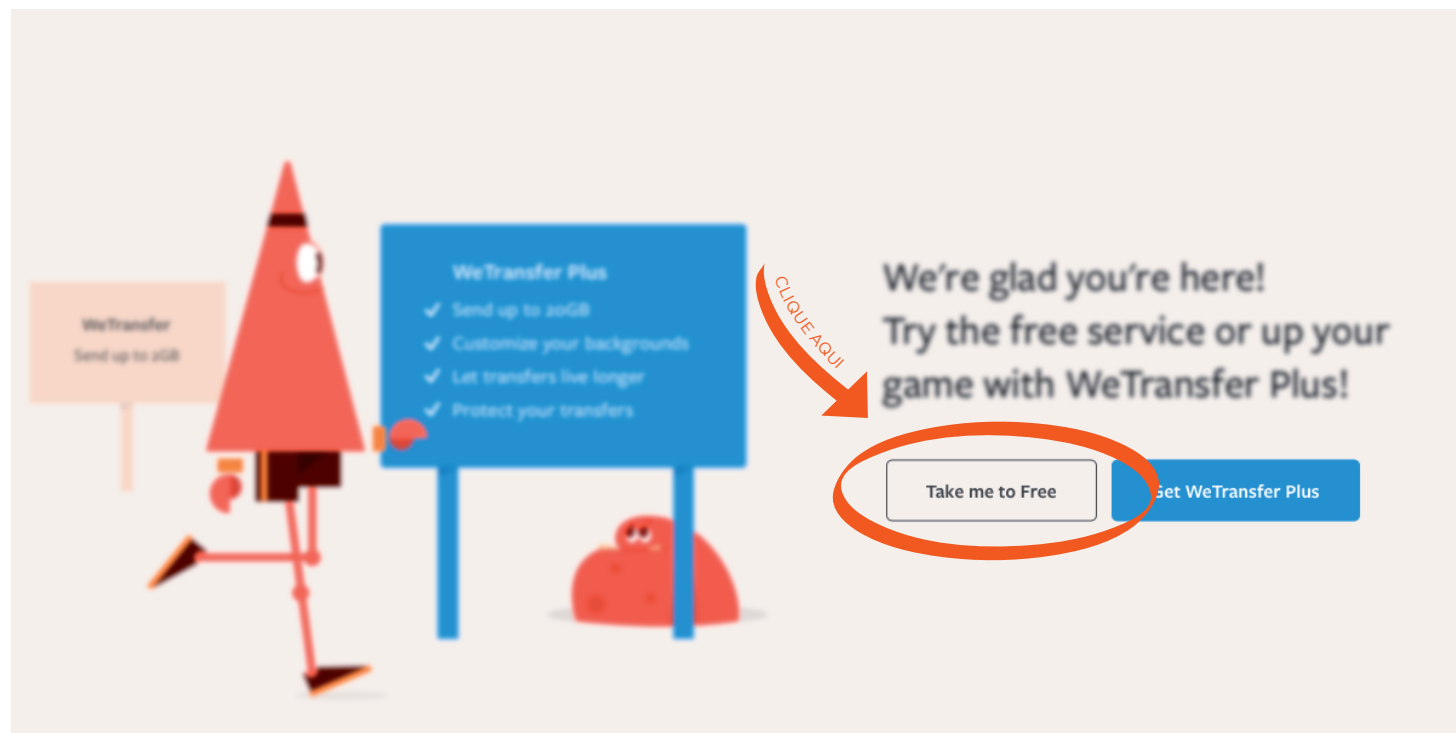
Não esqueça de colocar a escola e o município no nome do arquivo.

cipave.rs.gov.br

COMO ENVIAR O VÍDEO?

Para concorrer, o vídeo da sua escola precisa ser enviado, exclusivamente, via **WeTransfer**. Vídeos enviados diretamente por e-mail não serão aceitos. Veja a seguir o passo a passo de como enviar corretamente.

1 - Acesse o site **wetransfer.com**



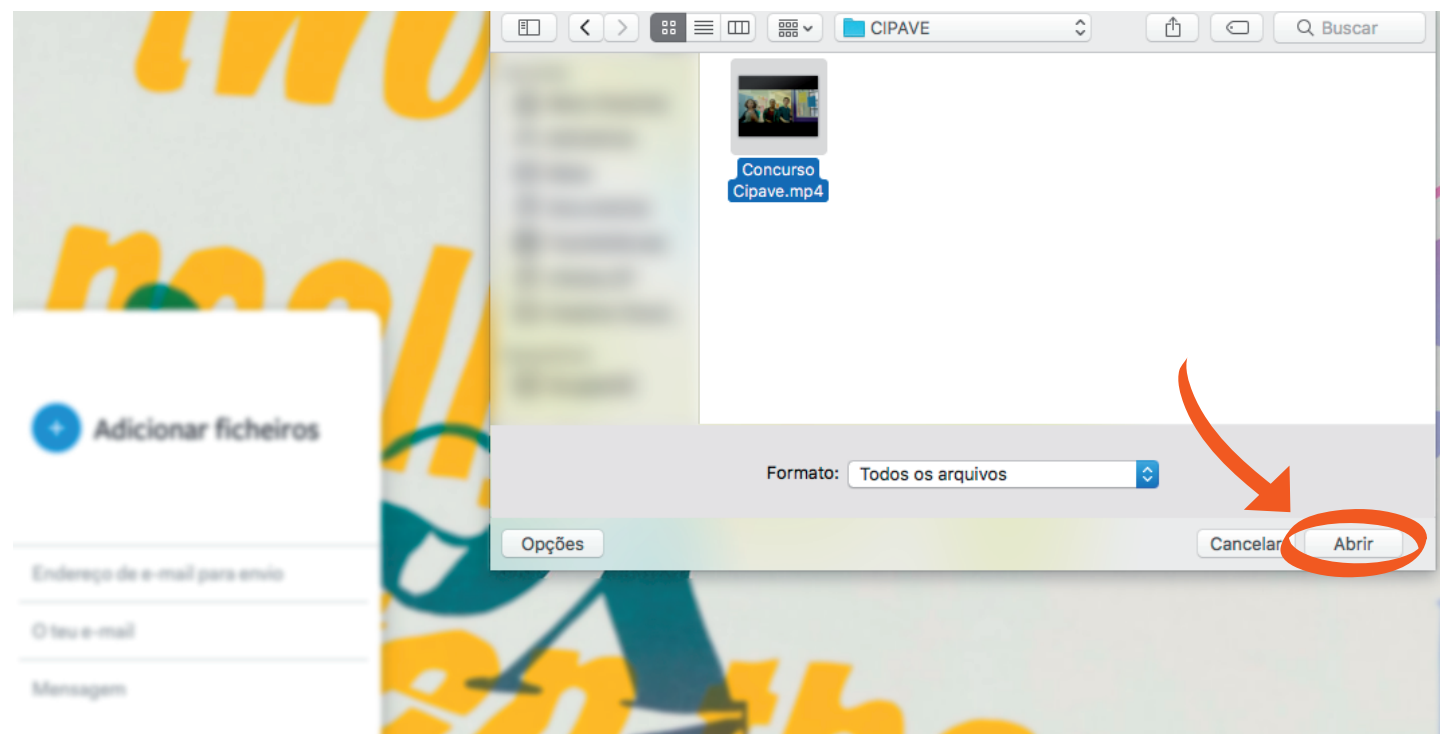
2 - Concorde com os termos de serviço.



3 - Clique em "adicionar ficheiros". Irá abrir uma janela com acesso aos seus arquivos.



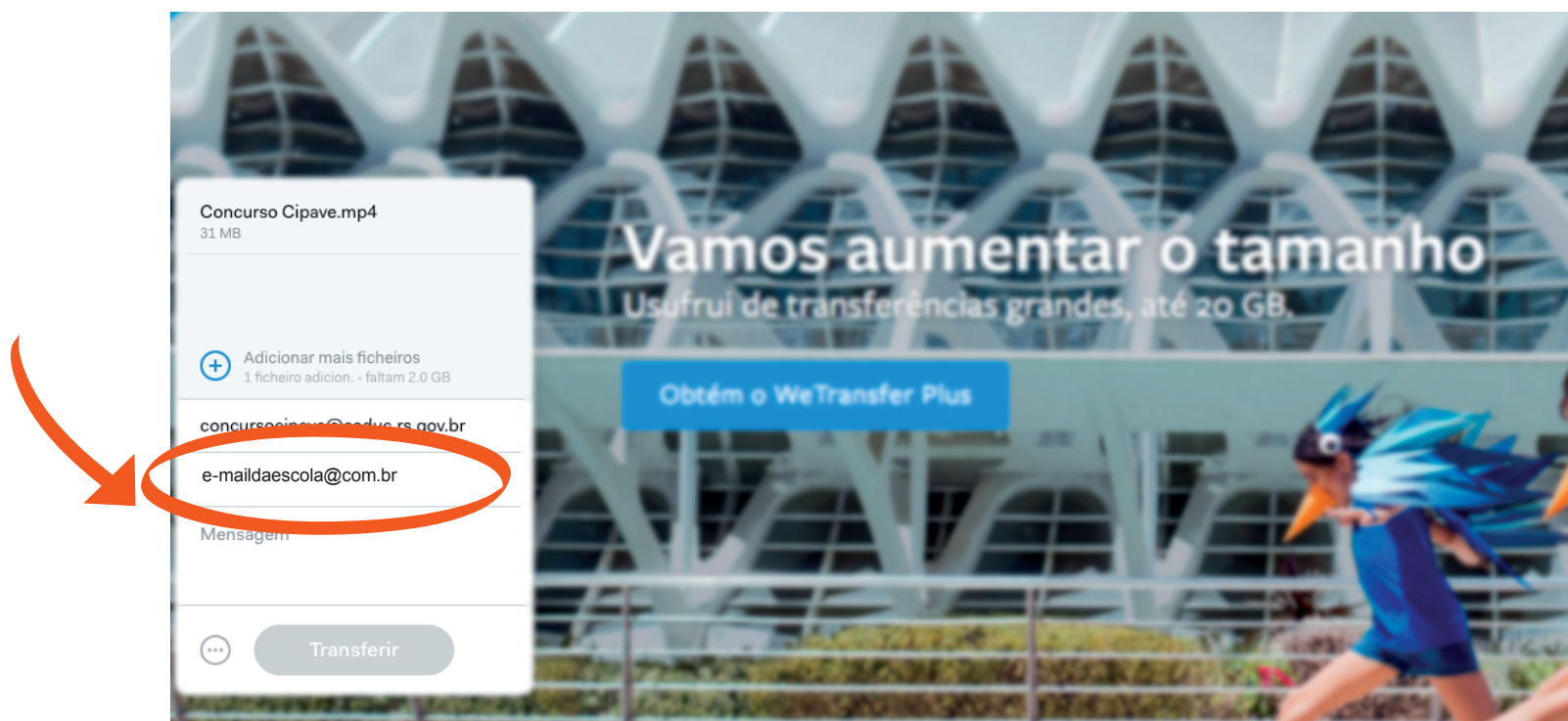
4 - Busque o vídeo que irá concorrer ao concurso.



5 - Preencha o campo com e-mail para envio, que deve ser **concursocipave@seduc.rs.gov.br**.



6 - Preencha o campo com o endereço de e-mail da escola



7 - Em "mensagem", insira o nome da escola e a cidade.



8 - Clique em "transferir".



9 - Não feche a janela do navegador até que a transferência seja concluída.

Ficou com dúvida? Envie para
concursocipave@seduc.rs.gov.br

**AGORA É COM VOCÊS!
LUZ, CÂMERA E AÇÃO!**



CIPAVE
Comissão Interna de Prevenção
a Acidentes e Violência Escolar

GOVERNO DO ESTADO
DO RIO GRANDE DO SUL

TODOS
PELO RIO GRANDE